

附件 3

在线笔试考生操作指南

一、考前准备

1. 硬件准备

(1) 考试设备：考生须准备笔记本电脑或台式机（不支持移动设备作答，台式机须外接摄像头、麦克风及扬声器）、确保考试用电脑的**摄像头、麦克风及扬声器**等可以正常使用，保持电量充足、持续。

(2) 监考设备：智能手机（已安装微信，建议微信更新至最新版）。

(3) 手机支架：方便第二视角监控的摆放（如无手机支架，需准备支持手机的物品）。

2. 软件准备

(1) 在笔记本电脑或台式机上『**下载指定考试客户端**』，具体路径：首次登录时会提醒下载（具体方式参照【**考试客户端安装运行说明**】）。

(2) 请使用 Win7, Win10 或者 Mac10.15 以上的操作系统进行软件安装，**确保电脑已安装 chrome 或 360 极速浏览器**，以便更好的调用考试客户端。

(3) 请确保手机已安装微信，建议微信更新至最新版。

3. 考试环境

(1) 考试要求 20M 以上宽带，实际下载速度需达到 2M/s。

(2) 考试过程中笔记本电脑或台式机需全程关闭微信、QQ、Team Viewer 等无关软件。

二、考试操作指引

1. 准考证查看

在 Chrome 浏览器或 360 极速浏览器中输入指定网址 <https://t.weicewang.com/notify/20361>，按要求输入身份证号和验证码后，勾选相关协议，点击【查看准考证】。该功能将在 3 月 15 日（星期五）下午测试时开放，考生应确定参加考试后才可访问。

考生操作演示项目准考证

考生登录

输入系统指定的个人信息

请输入验证码

查看准考证

☐ 我已阅读并同意《个人信息保护政策》

勾选

© 考生操作演示项目

认真查看准考证内容，正式考试网址处将显示两场考试的 2 个网址，请注意区分：

考生操作演示项目	
考生姓名	测试者01
身份证号	123*****5678
考生手机	123***8901
开始时间	2022-05-15 13:09
结束时间	2022-05-20 16:00
正式考试网址	https://t.weicewang.com/exam/108096
考生确认	<input type="button" value="我确认参加"/> <input type="button" value="我确认放弃"/>

请在电脑上点击【模拟考试】，无需密码即可直接进入模拟考试
开放时间: 2022-05-15 10:24 至 2022-05-15 12:09

温馨提示:

1. 推荐下载使用最新版Chrome浏览器或者360极速浏览器进行模拟考试。
2. 参加模拟考试可以让您提前体验熟悉考试各种操作流程、平台软硬件环境要求。
3. 模拟考试中的作答成绩与正式考试成绩完全无关，您可以任意作答体验。

考试须知

一、关于网络

请确保您网络稳定。最好有固定网络。或WIFI。或4G网络。若考试中断网或异常退出，可用原有帐号继续登录测试；

二、关于时间

测试过程中，系统将自动计时。请您在规定时间内完成作答。时间一到，系统将自动交卷；

三、关于结果

系统采用计算机自动阅卷的方式判定结果。测试结果仅提供给测试发起者。系统不对结果做任何形式的干预；

四、关于诚信

请保证测试诚信。保证个人信息和答题信息真实可靠。在测试过程中，请勿离开界面。系统将自动记录操作日志；

模拟测试阶段：

点击准考证界面的【模拟考试】按钮，首次点击系统会推送<考试客户端>下载链接，您可根据下载指引进行下载和安装。下载前请退出杀毒软件及安全卫士等防护软件，并在使用时也须退出杀毒软件及安全卫士等防护软件。如有问题，可参照【考试客户端安装运行说

明】解决；也可联系客服热线 4008006213 转 9，由客服人员协助您解决。

正式考试阶段：

正式考试当天，点击准考证界面的正式考试网址链接，唤起考试客户端（需在模拟测试阶段完成客户端安装）。

2. 进入考试系统

打开考试客户端后，系统会进行环境检测，请提前关闭微信、QQ、Team Viewer 等无关软件。如提示检测不通过，先彻底关闭对应软件，再点【重新检测】，检测通过后点击【下一步】。



模拟考试阶段：免登录进入考试系统。



正式考试阶段：需输入身份证号码并勾选相关协议后进入考试系统。



考生操作演示项目

请输入您的身份证号信息：

登录

☐ 我已阅读并同意《个人信息保护政策》

进入考试系统后按照图示依次完成麦克风和摄像头的调试。



声音检测

④ 设置权限:本场考试需要获取您电脑的摄像头以及声音设备权限, 请授权允许获取设备使用权限

麦克风 默认 - MacBook Pro麦3

设备检测通过!

下一步

如有多个麦克风设备可选择切换

考生拍照

④ 提示: 请调试您的摄像头, 拍照上传您头像照片作为识别图像, 保证拍照光线充足, 头像在画面中央, 免冠。摄像功能考试全程开启并录制画面。画面仅供考试主办方可见!

选择摄像头 FaceTime高清摄像头

点击拍照

下一步

如电脑有多个摄像头需调整为前置摄像头!

3. 身份识别

拍照完成后需进行人证核身，姓名、身份证号与真实信息一致才能比对通过。

人证核身

① 开始比对前，请确保姓名、证件信息与头像照片均为您本人！如信息有误，请拨打考务电话。



考生姓名：■■■■■
身份证号：■■■■■





公安局

公安机关人证对比检测
最多支持10次对比操作

重新拍照

开始对比

4. 双监控操作

完成人证核身后，需要按照图示，使用手机微信扫一扫，扫描屏幕上的二维码，并按照要求摆放好手机的位置（建议侧后方，准备手机支架角度更佳），确保监考人员可以看到考生的电脑屏幕和考生本人。



扫码后手机上出现如下画面后，点击【确认开启监控】，等待电脑端出现【监控已开启，下一步】的提示，点击进入。

在线视频监控

...

考试监控开启确认

考生姓名	
身份证号	
考试名称	
考试时间	202

确认开启监控

监控说明

一、考试过程将全程被监控，请确保周围环境安静，并且网络稳定。若监控发生中断，请及时回到监控界面。

二、平台保证所有监控所获信息，仅提供给考试主办方，不向任何第三方透露。

手机监控

① 考试期间建议将手机调至飞行模式并连接wifi，以免电话、微信等影响考试记录。手机准备就绪后，请扫描下方二维码，并保持手机为当前页面不要关闭，同时将手机放置于座位侧后方，使考生与作答屏幕均能被手机拍摄。



微信扫一扫，开启手机监控



请参照上方图示，调整手机监控位置 ?

监控已开启，下一步

手机监控摆放示例



5. 完成信息确认

信息确认

④ 请您确认考试相关信息。如信息有误，请拨打考务电话。

考生姓名:

身份证号:

考试时间:

试卷名称:



6. 正式进入考试

仔细阅读考试须知并接受后进入考试



考试右上角为考试倒计时，注意答题时间，点击【**进入单元作答**】可查看试题。



客观题直接點選各个选项前的白色圆孔来确定想选择的答案，**主观题**直接在作答框内输入文字作答。系统底部按钮为主要操作部分，【下一题】可查看作答下一道试题，【标记本题】可将不确定的试题进行标记，后续通过【选题】来查看特别标记的试题。

01:29:28

单元名称：客观题（系统作答） 单元题号：1 / 10 试卷题号：1 / 11

1. 单选题(5分)

人的价值并不取决于是否掌握真理，或者自认为真理在握，决定人的价值的是追求真理的孜孜不倦的精神。对这段话最准确复述的是，即人生价值（ ）

直接點選选项前按钮

☐ A. 在于掌握真理

☐ B. 体现于对真理的不懈追求之中

☐ C. 在于运用真理改造客观世界

☐ D. 是由自己把握的

点击此处查看所有客观题

点击此处返回主页面

点击此处作答下一题

下一题

☐ 标记本题

选题

返回单元列表

01:28:49

单元名称：客观题（系统作答） 本单元共计 10 题，已完成 0 题

题号	题型	试题摘要	状态	是否标记	操作
1	单选题	人的价值并不取决于是否掌握真理，或者自认...		★	进入
2	单选题	森林是人类文明的摇篮，是最直接影响人类能...			进入
3	单选题	武汉的冬天不像南方那么暖和，冷起来寒风刺...			进入
4	单选题	真正的人，能创造工具的人，是出现在最近一...			进入
5	单选题	加入WTO后，我们可利用WTO服务贸易中的跨...			进入
6	单选题	中国古代无论是奴隶制还是封建制，都受到宗...			进入
7	单选题	达尔文有句名言，“我坚持奋战五十五年，致力...			进入
8	单选题	在工业企业中，职工培训工作是十分重要的，...			进入
9	单选题	咬文嚼字有时是一个坏习惯，_____这个成语...			进入
10	单选题	杂文像一切文学作品一样，贵在创新；如果_____			进入

点击可直接进入对应试题

完成作答后在主页面处点击交卷，可提交试卷。



7. 监考意外中断

如图所示，手机监控出现“红点”代表手机监控掉线。

重新连接办法：将鼠标移动至灰色二维码处，二维码会自动放大，重新使用手机扫描二维码，手机会再次进入监控状态。



8. 作答完毕，主动交卷

作答完毕后交卷，先点击【返回单元列表】回到主界面。



回到主界面后，先勾选下图中按钮，然后点击【交卷】并确认两次。



交卷成功界面如下图。



三、考试客户端安装运行说明

1. 客户端软件下载途径

考生首次登录后，点击【打开考试软件】按钮。



点击下图中的蓝色链接，即可自动下载。如果软件下载后被 360 等杀毒软件移入不信任区，请将软件恢复并设置添加为信任软件继续安装。



点击下载操作后, 如果浏览器有提示询问【保留】还是【舍弃】, 请选择点击【保留】。



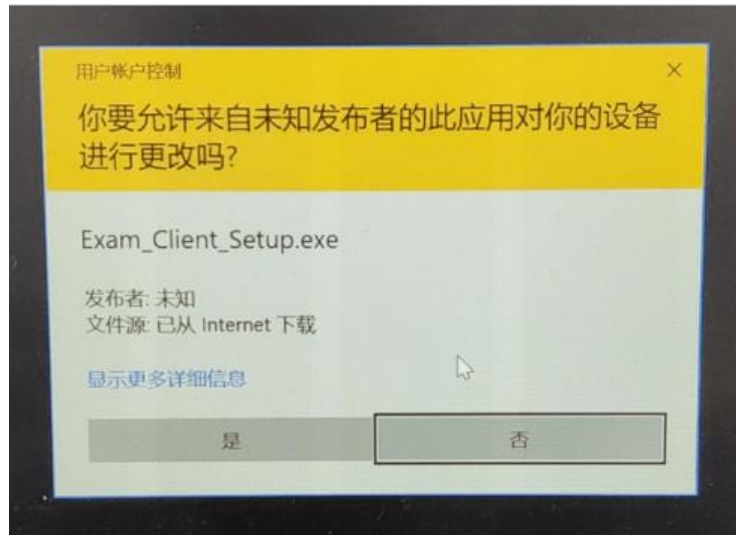
2. Windows 下安装说明

注意: 优先推荐考生使用 Win10 操作系统

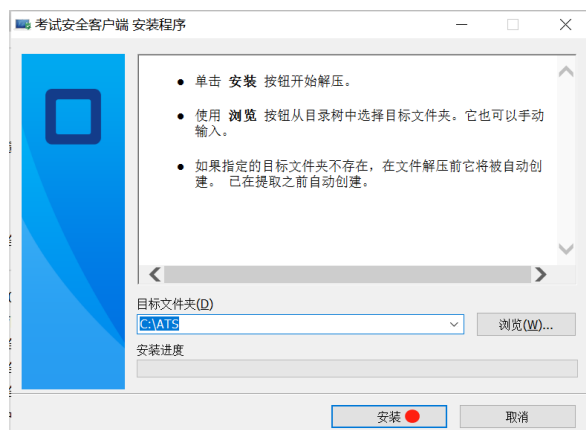
首先, 找到您下载的安装文件位置, 双击安装文件。

名称	修改日期	类型	大小
昨天 (1)			
 Exam_Client_Setup	2021/1/17 14:33	应用程序	92,607 KB

页面中会出现下图，点击页面中的【是】按钮。



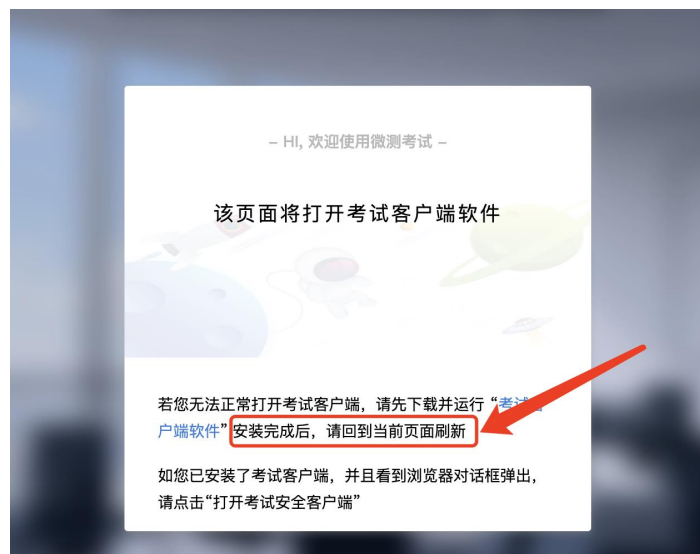
页面中会出现如下图片，直接点击【安装】按钮，会进入系统自动安装过程。安装开始前，有的杀毒软件会提示或阻拦，点击添加信任或允许安装即可。安装完成后，安装页面自动消失。



当页面上安装界面消失，请查看您的电脑桌面，您会找到如下图所示的一个新的软件图标，这表示您已安装成功客户端。



客户端安装完成后，再回到当前页面刷新，再依次点击图示按钮即可打开考试客户端。





3. Mac 电脑下安装说明

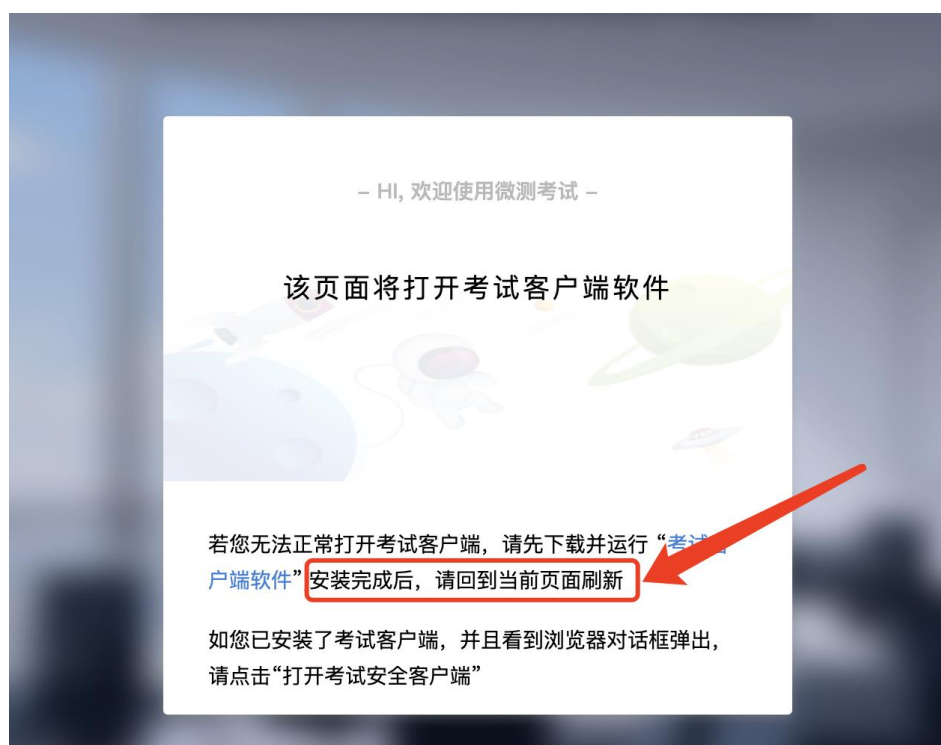
首先，找到您下载的安装文件位置，双击已下载的安装包，弹出安装界面，按照提示要求，拖动 app 至 applications 文件夹即可完成安装。



首次运行客户端的时候，系统会提示如下信息，请选择【打开】即可。



客户端安装完成后，再回到当前页面刷新，再依次点击图示按钮即可打开考试客户端。



考试名称:

考试要求：仅限考试专用客户端登录

打开考试软件

[使用帮助](#)

要打开 考试安全客户端 吗?

<https://t.weicewang.com> 想打开此应用。

☐ 始终允许 t.weicewang.com 在关联的应用中打开此类链接

取消

打开 考试安全客户端